

BOLETIN DE RONDA DE PRECIOS HISTÓRICO #07 Febrero 16 de 2024



INDICADORES SEMANALES

Mercado nacional (\$/Kilo)			
Mercado	Semana anterior	Semana actual	VAR %
▲			
Cerdo en pie	9.781	9.753	▼ -0,29 %
Canal caliente	13.291	13.072	▼ -1,65 %
Canal fría	12.982	12.885	▼ -0,75 %

Mercado internacional (US\$/ton)			
Mercado	Semana anterior	Semana actual	VAR %
▲			
Canal en bolsa	1.789	1.879	▲ 5,02 %
Maíz amarillo	169	164	▼ -2,91 %
Torta de soya	382	381	▼ -0,35 %
TRM	3.926	3.918	▼ -0,21 %

PRECIOS CORRIENTES (Pagados al poricultor *)

Cerdo en pie (\$/Kilo)			
Mercado	Semana Anterior	Semana Actual	VAR %
▲			
Antioquia	9.646	9.588	▼ -0,6%
Eje Cafetero	9.820	9.793	▼ -0,3%
Valle del Cauca	10.056	9.911	▼ -1,4%
Caribe Norte	10.269	10.045	▼ -2,2%
Bogotá	9.983	10.060	▲ 0,8%
Tolima - Huila	9.800	9.800	● 0,0%
Promedio nacional	9.781	9.753	▼ -0,3%

Canal caliente (\$/Kilo)			
Mercado	Semana Anterior	Semana Actual	VAR %
▲			
Antioquia	-	-	
Eje Cafetero	-	-	
Valle del Cauca	12.693	12.717	▲ 0,2%
Caribe Norte	13.936	13.455	▼ -3,5%
Bogotá	-	-	
Tolima - Huila	13.440	13.440	● 0,0%
Promedio nacional	13.291	13.072	▼ -1,6%

Canal fría (\$/Kilo)			
Mercado	Semana anterior	Semana actual	VAR %
▲			
Antioquia	12.795	12.847	▲ 0,4%
Eje Cafetero	12.666	12.622	▼ -0,3%
Valle del Cauca	12.958	12.753	▼ -1,6%
Caribe Norte	14.821	14.791	▼ -0,2%
Bogotá	13.616	13.646	▲ 0,2%
Tolima - Huila	13.200	-	-
Promedio nacional	12.982	12.885	▼ -0,8%

Fuente: Ronda de precios histórica.

*Los resultados son indicadores estadísticos y corresponden a promedios ponderados que se obtienen a partir de una muestra de poricultores localizados en Antioquia, Eje Cafetero, Valle del Cauca, Atlántico, Bogotá y Tolima - Huila.

** Por baja participación en el mercado Tolima - Huila no se contó con suficiente información para reportar precio promedio de canal fría.

(+57 1) 248 6777

305 2022706

infoeconomica@porkcolombia.co

evelin.yuleima.torres.martin@pwc.com

www.porkcolombia.co

BOLETIN DE RONDA DE PRECIOS HISTÓRICO #07 Febrero 16 de 2024



PRECIOS PROMEDIOS (Pagados al poricultor *)

Cerdo en pie (\$/Kilo)			
Mercado	Superior	Medio	Inferior
Antioquia	9.696	9.588	9.480
Eje Cafetero	9.978	9.700	9.700
Valle del Cauca	10.300	10.030	9.400
Caribe Norte	10.489	10.266	9.382
Bogotá	10.100	10.087	9.993
Tolima - Huila	9.800	9.800	9.800

Canal caliente (\$/Kilo)			
Mercado	Superior	Medio	Inferior
Antioquia	-	-	-
Eje Cafetero	-	-	-
Valle del Cauca	13.100	12.780	12.271
Caribe Norte	13.987	13.679	12.700
Bogotá	-	-	-
Tolima - Huila	13.440	13.440	13.440

Canal Fría (\$/Kilo)			
Mercado	Superior	Medio	Inferior
Antioquia	13.030	12.852	12.660
Eje Cafetero	12.839	12.619	12.409
Valle del Cauca	13.185	12.572	12.503
Caribe Norte	15.250	15.158	13.963
Bogotá	14.014	13.576	13.349

*Precio promedio simple en cada tercio (superior, medio, e inferior) en la muestra de cada mercado. (-) Muestra insuficiente para procesamiento y cálculo estadístico.

Pesos promedio cerdo en pie				
Mercado	Semana Anterior	Semana Actual	VAR %	
Antioquia	120,99	121,47	▲	0,4%
Eje Cafetero	121,22	122,43	▲	1,0%
Valle del Cauca	121,88	118,08	▼	-3,1%
Caribe Norte	113,79	112,59	▼	-1,1%
Bogotá	120,01	122,14	▲	1,8%
Tolima - Huila	114,97	123,32	▲	7,3%
Promedio nacional	120,33	120,13	▼	-0,2%

Número de animales en la muestra de la ronda (cabezas*)			
Mercado	Semana anterior	Semana Actual	VAR %
Antioquia	8.409	9.059	▲ 7,7%
Eje Cafetero	3.463	3.430	▼ -1,0%
Valle del Cauca	3.374	5.705	▲ 69,1%
Caribe Norte	1.805	2.177	▲ 20,6%
Bogotá	2.733	3.829	▲ 40,1%
Tolima - Huila	235	146	▼ -37,9%
Promedio nacional	20.019	24.346	▲ 21,6%

Precios en Central Ganadera (\$/Kilo)*			
Variable	Semana anterior	Semana actual	Var %
Porcino cebado	8.995	8.906	▼ -1,0%
Cerdas descarte	5.860	5.727	▼ -2,3%
Verracos descarte	5.014	4.650	▼ -7,3%

Fuente: Ronda de precios histórica.

Fuente: Ronda de precios histórica.

*Total cerdos comercializados en la semana por los participantes de la Ronda.

Fuente: Central Ganadera

*Semana actual: Precio promedio publicado en el boletín de precios N° 07 del 12 al 16 de Febrero de 2024.

La información que aparece en este boletín busca reflejar el comportamiento de los precios en el pasado y se publica con un propósito estrictamente informativo. La información sobre cantidades y precios constituye un promedio que ha sido calculado a través de un sondeo de mercado y no refleja el actuar de agentes individuales. La información que se encuentra publicada no es vinculante, ni sugiere a sus destinatarios la fijación artificial de ninguna variable de mercado. PORKCOLOMBIA estimula a que todas las variables de mercado y en particular el precio, sean fijados por todos los agentes según las condiciones de mercado y conforme al libre juego de oferta y demanda.

** Por baja participación en el mercado Tolima - Huila no se contó con suficiente información para reportar precio promedio de canal fría.

(+57 1) 248 6777

infoeconomica@porkcolombia.co

www.porkcolombia.co

305 2022706

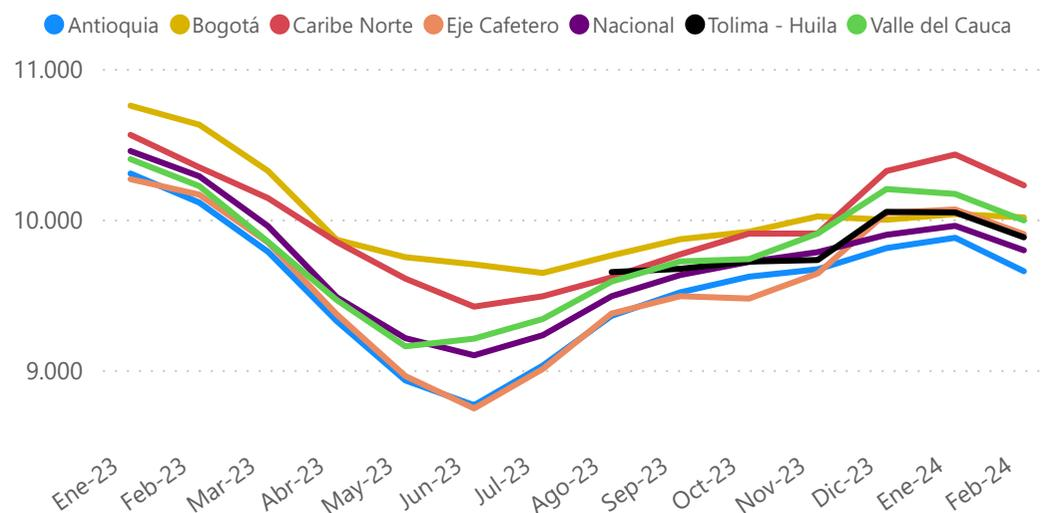
evelin.yuleima.torres.martin@pwc.com

BOLETIN DE RONDA DE PRECIOS HISTÓRICO #07 Febrero 16 de 2024



Cerdo en pie promedio mensual (\$/Kilo)

Período	Antioquia	Eje Cafetero	Valle	Caribe Norte	Bogotá	Tolima - Huila	Promedio nacional
Ene-23	10.305	10.268	10.400	10.562	10.755	-	10.454
Feb-23	10.112	10.165	10.222	10.346	10.629	-	10.287
Mar-23	9.786	9.848	9.852	10.142	10.323	-	9.956
Abr-23	9.326	9.371	9.465	9.851	9.865	-	9.484
May-23	8.931	8.960	9.157	9.607	9.749	-	9.212
Jun-23	8.766	8.745	9.209	9.421	9.702	-	9.098
Jul-23	9.030	9.007	9.339	9.490	9.645	-	9.231
Ago-23	9.360	9.375	9.588	9.615	9.761	9.650	9.490
Sep-23	9.516	9.491	9.721	9.768	9.869	9.672	9.631
Oct-23	9.620	9.475	9.737	9.906	9.918	9.720	9.718
Nov-23	9.669	9.642	9.907	9.907	10.020	9.731	9.783
Dic-23	9.810	10.043	10.202	10.322	9.998	10.051	9.898
Ene-24	9.878	10.066	10.169	10.431	10.036	10.047	9.958
2-feb	9.735	10.094	10.014	10.366	9.998	10.044	9.852
9-feb	9.646	9.820	10.056	10.269	9.983	9.800	9.781
16-feb	9.588	9.793	9.911	10.045	10.060	9.800	9.753

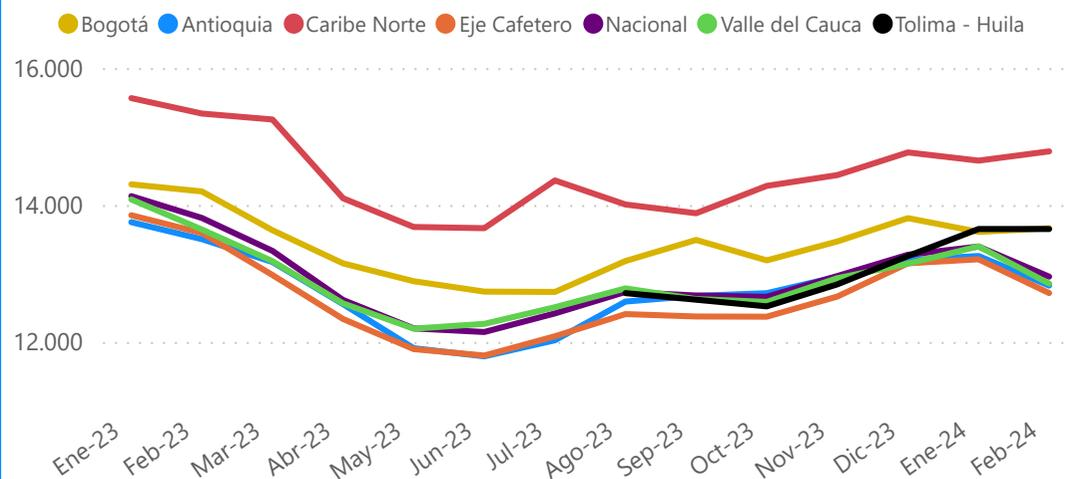


Fuente: Ronda de precios, Porkcolombia - FNP.

Fuente: Ronda de precios histórica.

Canal fría promedio mensual (\$/Kilo)

Período	Antioquia	Eje Cafetero	Valle	Caribe Norte	Bogotá	Tolima - Huila	Promedio nacional
Ene-23	13.750	13.851	14.082	15.562	14.302	-	14.130
Feb-23	13.502	13.592	13.643	15.336	14.199	-	13.811
Mar-23	13.168	12.978	13.180	15.249	13.632	-	13.330
Abr-23	12.552	12.335	12.563	14.099	13.148	-	12.613
May-23	11.909	11.896	12.194	13.680	12.888	-	12.198
Jun-23	11.790	11.802	12.265	13.662	12.736	-	12.145
Jul-23	12.025	12.083	12.507	14.359	12.731	-	12.417
Ago-23	12.590	12.407	12.783	14.008	13.183	12.713	12.731
Sep-23	12.673	12.372	12.626	13.880	13.490	12.617	12.678
Oct-23	12.713	12.369	12.585	14.280	13.192	12.520	12.660
Nov-23	12.953	12.664	12.931	14.437	13.468	12.842	12.963
Dic-23	13.085	13.067	13.008	14.257	13.725	13.073	13.144
Ene-24	13.256	13.208	13.397	14.649	13.608	13.650	13.394
2-feb	12.829	12.855	12.846	14.739	13.720	13.300	12.995
9-feb	12.795	12.666	12.958	14.821	13.616	13.200	12.982
16-feb	12.847	12.622	12.753	14.791	13.646	-	12.885



Fuente: Ronda de precios, Porkcolombia - FNP.

Fuente: Ronda de precios histórica.

(+57 1) 248 6777

305 2022706

infoeconomica@porkcolombia.co

evelin.yuleima.torres.martin@pwc.com

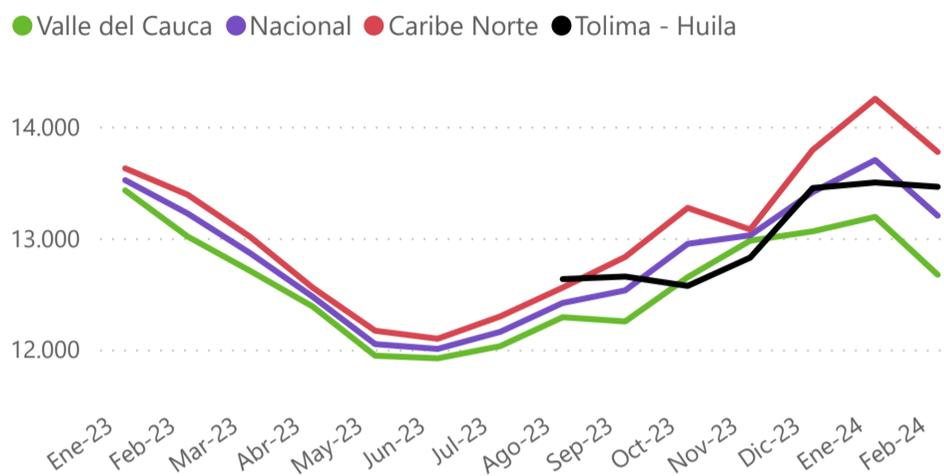
www.porkcolombia.co

BOLETIN DE RONDA DE PRECIOS HISTÓRICO #07 Febrero 16 de 2024



Canal caliente promedio mensual (\$/Kilo)

Período	Valle	Caribe Norte	Tolima - Huila	Promedio nacional
Ene-23	13.428	13.626	-	13.520
Feb-23	13.014	13.389	-	13.221
Mar-23	12.706	13.011	-	12.865
Abr-23	12.386	12.555	-	12.474
May-23	11.944	12.168	-	12.048
Jun-23	11.921	12.097	-	12.006
Jul-23	12.030	12.297	-	12.158
Ago-23	12.290	12.556	12.632	12.418
Sep-23	12.252	12.831	12.655	12.531
Oct-23	12.649	13.271	12.571	12.949
Nov-23	12.977	13.077	12.825	13.025
Dic-23	13.061	13.791	13.449	13.412
Ene-24	13.190	14.250	13.499	13.700
2-feb	12.603	13.927	13.500	13.240
9-feb	12.693	13.936	13.440	13.291
16-feb	12.717	13.455	13.440	13.072



Fuente: Ronda de precios, Porkcolombia - FNP.

Fuente: Ronda de precios histórica.

MERCADO INTERNACIONAL (Precio promedio mensual US\$/ton)

Mes	Canal en bolsa		
	2022	2023	2024
Ene	1.830	1.735	1.583
Feb	2.145	1.774	1.658
Mar	2.268	1.786	
Abr	2.294	1.660	
May	2.307	1.760	
Jun	2.413	1.995	
Jul	2.535	2.220	
Ago	2.330	1.980	
Sep	2.042	1.828	
Oct	1.968	1.636	
Nov	1.855	1.557	
Dic	1.873	1.521	
Promedio año	2.155	1.788	1.621

Mes	Maíz amarillo		
	2022	2023	2024
Ene	240	264	178
Feb	256	264	171
Mar	294	251	
Abr	309	258	
May	311	240	
Jun	299	242	
Jul	261	216	
Ago	249	187	
Sep	268	187	
Oct	270	192	
Nov	263	184	
Dic	256	185	
Promedio año	273	222	175

Mes	Torta de soya		
	2022	2023	2024
Ene	457	534	401
Feb	497	543	387
Mar	529	524	
Abr	504	497	
May	463	460	
Jun	472	448	
Jul	511	481	
Ago	527	470	
Sep	484	439	
Oct	454	441	
Nov	455	498	
Dic	500	455	
Promedio año	488	483	394

Periodo	TRM
	\$/USD
Ene-23	4.715
Feb-23	4.803
Mar-23	4.766
Abr-23	4.543
May-23	4.540
Jun-23	4.209
Jul-23	4.069
Ago-23	4.071
Sep-23	4.005
Oct-23	4.222
Nov-23	4.038
Dic-23	3.948
Ene-24	3.915
2-feb	3.928
9-feb	3.926
16-feb	3.918
Prom. mes actual	3.931

Fuente: CME Group.

Fuente: Banco de la República.

La información que aparece en este boletín busca reflejar el comportamiento de los precios en el pasado y se publica con un propósito estrictamente informativo. La información sobre cantidades y precios constituye un promedio que ha sido calculado a través de un sondeo de mercado y no refleja el actuar de agentes individuales. La información que se encuentra publicada no es vinculante, ni sugiere a sus destinatarios la fijación artificial de ninguna variable de mercado. PORKCOLOMBIA estimula a que todas las variables de mercado y en particular el precio, sean fijados por todos los agentes según las condiciones de mercado y conforme al libre juego de oferta y demanda.